

# Herausfinden welche Microsoft Office Version ich habe

[https://video.elaion.ch?video\\_by\\_id=uA2U9dbQpzhz](https://video.elaion.ch?video_by_id=uA2U9dbQpzhz)

↓ Download









## Schritt-für-Schritt-Anleitung:

Wie finde ich heraus, welche Version von Microsoft Office auf meinem Computer installiert ist? (Office ist ein Programm zum Schreiben, etc.)

### **Das Programm Word öffnen:**

Doppelklick auf das Word-Icon (= Symbol)

 found or type unknown

<p>Beim Öffnen sieht man ganz kurz, welche Version es ist. Siehe roter Pfeil.</p>	
<p>Wem das zu schnell geht und man die Jahreszahl nicht herauslesen kann:          Klicke auf den Reiter "<b>Datei</b>" (du findest diesen oben links in deinem Word-Programm). Klicke dann auf "<b>Konto</b>". Da sieht man <b>rechts: "Produktinformationen Microsoft Office Standard 2019"</b>. Das bedeutet, ich habe auf diesem Laptop/Computer die Version 2019 installiert.</p>	  
<p><b>Bei älteren Versionen</b> sieht man oft schon an der Beschreibung des <b>Icons (=Symbol)</b>, um welche Microsoft Word-Version es sich handelt. In diesem Beispiel (Bild rechts) ist es die Version aus dem Jahr 2010.</p>	
<p>Wenn die Jahreszahl in der Beschreibung des Icons (=Symbol) nicht ersichtlich ist, kann man die Version auch hier herauslesen:          Unten links auf das <b>Start-Symbol</b> drücken und auf der Tastatur "<b>Word</b>" eintippen. Nun sieht man die Bezeichnung "Microsoft Word 2010".</p>	 
<p><b>Alternativ kann man es auch auf diesem Weg finden:</b>          Word-Programm öffnen. Klicke oben links auf "<b>Datei</b>", dann "<b>Hilfe</b>". Nun siehst du rechts "<b>Produkt aktiviert</b>" - &gt; "Microsoft Office Professional Plus 2010"</p>	

<p><b>Bei Word 2007-Version:</b> Word-Programm öffnen. Dann oben auf den <b>Office-Knopf</b> klicken. Dann auf "<b>Word-Optionen</b>". Hier links unter "<b>Ressourcen</b>" findet man die Rubrik "<b>Infos</b>". Dort sieht man die Jahreszahl der Word-Version.</p>	<p>Clipboard January 9, 2024 11:38.png Clipboard January 9, 2024 11:40.png</p>
<p><b>Beim Mac:</b> Unten, wenn ich das Word offen habe, kann ich hier oben ganz links auf "<b>Word</b>". Dann "<b>Info</b>". Dann "<b>Info Microsoft Word</b>" anklicken. Und dann sehe ich hier Lizenz Office LTS Standard Mac 2021.</p>	<p>Clipboard January 9, 2024 11:48.png Clipboard January 9, 2024 11:49.png</p>



Auf Telegram wirst du informiert sobald ein neuer Artikel veröffentlicht wird!  
HIER ABONNIEREN:

[https://t.me/anti\\_control\\_info](https://t.me/anti_control_info)